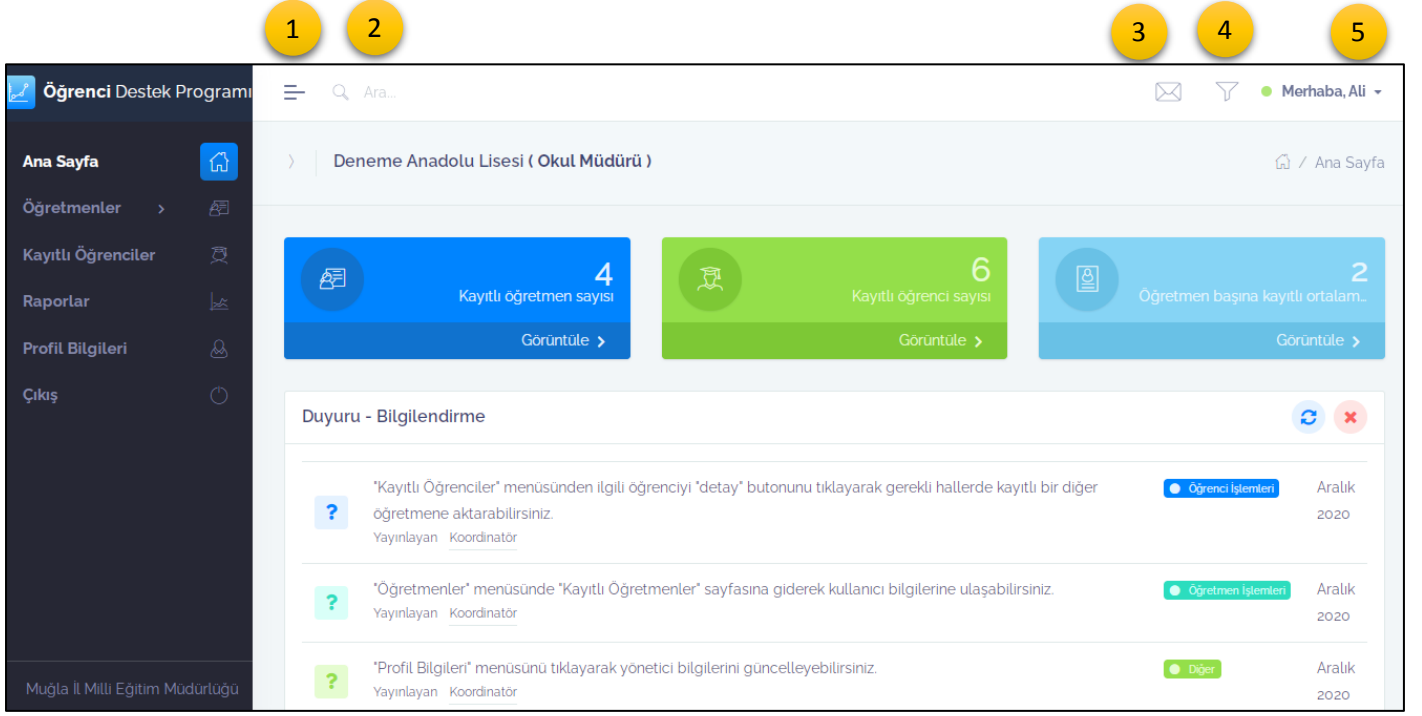


Öğrenci Destek Programı Projesi

Portal Kullanım Kılavuzu (Kurum Girişi)



Portalın giriş sayfası resimde gösterildiği gibidir.

Sol menüde; yeni destek öğretmen ekleyebilir, daha önceden kaydettiğiniz öğretmenlerinizi görebilir, destek öğretmenlerinizin eklediği okul öğrencilerinizi görebilirsiniz.

Raporlar bölümünde okulunuz öğrencilerinin detaylı davranış problem analizlerini görebilirsiniz.

Profil bilgileri bölümünde ise kullanıcı bilgileriniz üzerinde değişiklik yapabilirsiniz.

Çıkış butonuyla ise sistemden ayrılabilirsiniz.

Sağ üst menüde;

1. kısım sol menüyü gizleyip göstermenizi sağlar.

2. kısım site içi arama yapmanızı sağlar.

3. (Mesajlarım) bölümünde proje ile ilgili koordinatörümüze sormuş olduğunuz soruların cevaplarını bulabilirsiniz. (Proje ile ilgili sorular-sorunlar bize sorun kısmından koordinatörümüze iletilebilir.)

4.kısım sol menüde gerçekleştirebildiğiniz işlemlere kolayca erişmenizi sağlayacaktır.

5.kısım ise yine profil bilgilerinize erişmenize ve sistemden çıkış yapabilmenize olanak sağlar.

Anasayfada ise okulunuzda kayıtlı öğretmen ve öğrenci bilgileriniz yer almaktadır. Ayrıca site hakkında detaylı bilgi verilmekte ve duyurular yer almaktadır.

Öğrenci Destek Programı

Ana Sayfa

Öğretmenler

Kayıtlı Öğrenciler

Raporlar

Profil Bilgileri

Çıkış

?

"Kayıtlı Öğrenciler" menüsünden ilgili öğrenciyi "detay" butonunu tıklayarak gerekli hallerde kayıtlı bir diğer öğretmene aktarabilirsiniz.

Yayınlayan Koordinatör

Öğrenci İşlemleri

Aralık 2020

?

"Öğretmenler" menüsünde "Kayıtlı Öğretmenler" sayfasına giderek kullanıcı bilgilerine ulaşabilirsiniz.

Yayınlayan Koordinatör

Öğretmen İşlemleri

Aralık 2020

?

"Profil Bilgileri" menüsünü tıklayarak yönetici bilgilerini güncelleyebilirsiniz.

Yayınlayan Koordinatör

Diğer

Aralık 2020

?

"Raporlar" menüsünü tıklayarak okulunuzdaki öğrenci problemleri hakkında analiz grafiklerini görebilirsiniz.

Yayınlayan Koordinatör

Diğer

Aralık 2020

W

Veli İzin Dilekçesi

İndir >

?

Modül Kullanım Kılavuzu

Görüntüle >

Öğrenci Destek Programı

Yönerge İndir >

Bize Sorun

İletişim

Muğla MEM © - ARGE Yazılım Ekibi - Tüm Hakları Saklıdır.

Alt menüde;

- Veli İzin Dilekçesi indirebilirsiniz. Proje kuralları gereği öğrenci bilgileri veli izni dahilinde doldurulmalıdır.
- Öğrenci Destek Programı Yönerge indir bölümünden proje yönergesini indirebilirsiniz.
- Bize Sorun kısmında proje hakkında herhangi bir sorununuzu bize iletebilirsiniz.
- İletişim bölümünde ise proje detaylı bilgileri ve iletişim kurabileceğiniz koordinatör bilgileri yer almaktadır.

Öğretmen Ekle Menüsü:

Deneme Anadolu Lisesi (Okul Müdürü) / Öğretmen Ekle

Destek Öğretmen Ekle

* Adı :

Adı

* Soyadı :

Soyadı

* Branşı :

Ara...

* E-mail adresi :

E-mail

Öğretmeni Kaydet

* ile belirtilen alanların doldurulması zorunludur.

- Bu bölümde proje kapsamında yer alacak destek öğretmenlerinizi branş ve email bilgileriyle sisteme ekleyebilirsiniz.
- Sisteme eklenen her öğretmen için sistem otomatik şifre belirleyecektir. Sisteme eklenen öğretmenler mail adresleri ve şifreleri ile sisteme giriş yapabileceklerdir.
- 6 numaralı kısımda yer alan (i) simgesine tıklayarak ilgili sayfa hakkında detaylı bilgi alabilirsiniz.('i' simgesi tüm sayfalarda o sayfa hakkında açıklayıcı bilgiler vermektedir.)

i

Sayfa Hakkında


Öğretmen bilgileri kaydedildikten sonra otomatik olarak şifre oluşturulacaktır. Kayıtlı öğretmen bilgilerine "Kayıtlı Öğretmenler" ekranından ulaşabilirsiniz.

OK


Kayıtlı Öğretmenler Menüsü:


- Bu bölümde sisteme kaydettiğiniz destek öğretmen bilgileri yer alır.
- Destek öğretmenlerin sisteme giriş yapabileceği email ve şifre bilgisi verilmektedir. Dilerseniz bu bilgileri yazdırabilirsiniz.
- Öğretmen bilgilerini güncelleyebilir, öğrenci sayısını görüntüleyebilir, öğretmeni silebilirsiniz. Ancak bir öğretmenin silinebilmesi için üzerinde kayıtlı öğrenci olmaması gerekir.
- Öğretmen üzerindeki öğrencileri isterseniz 'Kayıtlı Öğrenciler' menüsünden farklı bir öğretmene aktarabilirsiniz.


Kayıtlı Destek Öğretmenler





Naci Sarı
Coğrafya


 **nacisari@gmail.com**

 **Ac fHKC**

 **1**

 Güncelle

 Sil

 Yazdır

Kayıtlı Öğrenciler Menüsü:

Kayıtlı Destek Öğretmen Ve Öğrencileri Listesi					
Sıra	Destek Öğretmen Adı	Sıra	Okul No	Öğrenci Adı	Detay
1	Naci Sarı	1	74	Eylem Ocak	

- Bu bölümde sistemde kayıtlı öğrenciler, öğretmen bilgileriyle birlikte görüntülenmektedir.
- Detay düğmesine tıklanarak seçili öğrenci farklı bir öğretmene aktarılabilir.

İşlem Sonucu

Adı Soyadı : Eylem Ocak

Sınıfı : 8/A

Numarası : 74

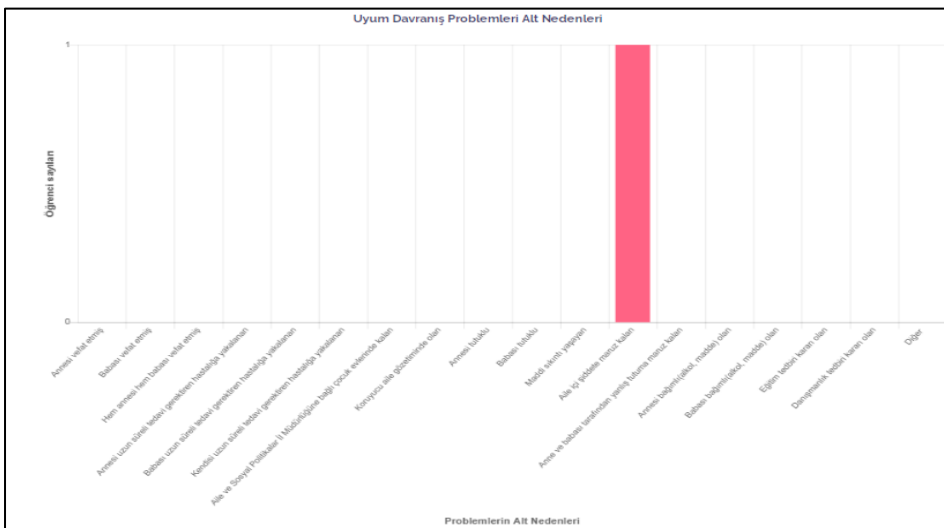
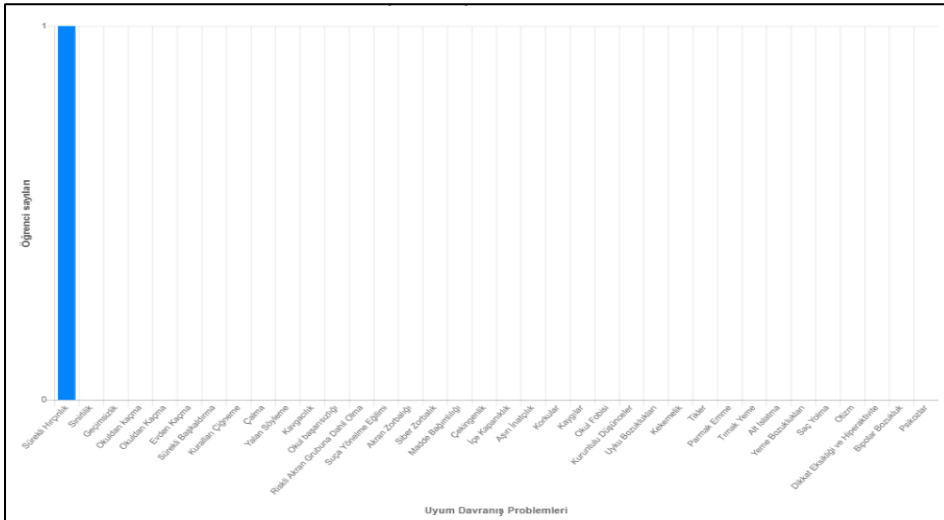
Öğretmen Seç :
Seçiniz

Öğrenci Bilgilerini Seçili Öğretmene Aktar

Kapat

Raporlar Menüsü:

- Bu bölümde okulunuzda uyum-davranış problemi gösteren öğrenci sayısını ve davranışların alt nedenlerinin sayısını gösteren analizler mevcuttur.



Profil Bilgileri Menüsü:

- Bu bölümde kurumunuza ait kullanıcı bilgilerini güncelleyebilirsiniz. Yapılan değişiklikler Müdürlüğümüz bünyesindeki tüm portallarda geçerli olacaktır.

Profil Bilgileri

* Adı :

Ali

* Soyadı :

Al

* Okul Öğrenci Sayısı:

502

Bilgileri Güncelle ↺